

## 新北市政府工務局 函

地址：22001新北市板橋區中山路1段161號  
5樓

承辦人：譚言丞

電話：(02)29603456 分機5801

傳真：(02)29678534

電子信箱：A14738@ntpc.gov.tw



受文者：社團法人新北市建築師公會

發文日期：中華民國110年2月26日

發文字號：新北工建字第1100375465號

速別：普通件

密等及解密條件或保密期限：

附件：如說明三 (1102462212\_110D2080952-01.pdf)

主旨：為落實簡政便民政策，本局已建置建築執照副本無紙化環境，即日起正式開放測試，請轉知所屬會員周知，請查照。

說明：

一、依本局109年9月8日研商「精進建造執照審查作業流程」會議紀錄續辦。

二、適用對象為無紙化審查案件並配合上傳建築執照書表者。

三、隨文檢附「建造執照無紙化審查之副本無紙化作業手冊」供參。

四、本局提供系統諮詢服務：

(一)LINE群組：<http://line.me/ti/g/h4cswz1DUK>

(二)電子郵件：[ntpc@sysonline.com.tw](mailto:ntpc@sysonline.com.tw)

五、如有不明白之處或其他相關建議事項，歡迎電洽承辦科室或蒞臨服務櫃檯（請至新北市政府行政大樓東側5樓本局建築執照科櫃檯），承辦員當竭誠為您服務與說明。

正本：社團法人新北市建築師公會、新北市不動產開發商業同業公會



副本：新北市建築師公會(5樓協審室)(含附件)



裝


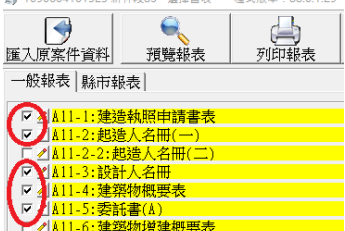
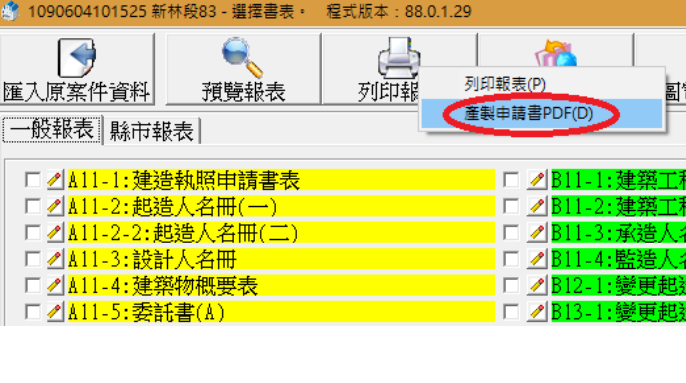
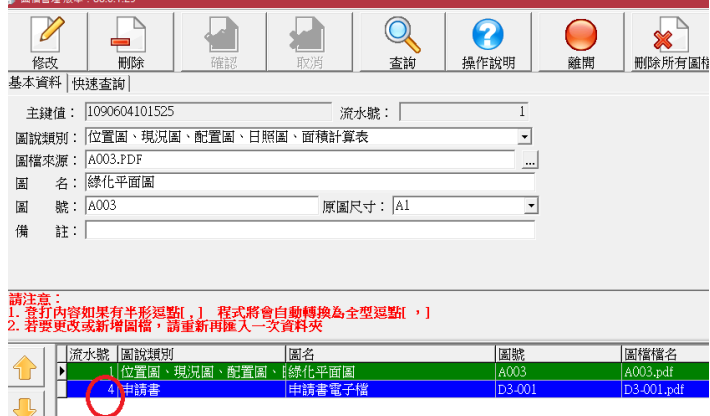
訂

線

# 建造執照無紙化審查之副本無紙化作業手冊

## 一、配合上傳「建築執照申請表單」(請勿自行掃描上傳)

### 1. 系統操作教學：

(1)請先按「網路傳輸」	
(2)請將送件表單打勾。	
(3)點選「列印報表—產製申請書 PDF」	
(4)將於「書圖電子檔繳交」出現「申請書電子檔」後，併同建築圖上傳。	
(5)確認書表序號是否有流水號+英文碼  備註：需先按「網路傳輸」後產製申請書 PDF，則才会有英文碼	異動序號：1100201164541-00003U  建造執照申請書

## 2. 注意事項：

- (1) **書表上傳時間點**：工務局退請補正時，一併將更改後書表上傳
- (2) 上傳清稿後書表後，則無需檢附紙本。
- (3) 僅取代清稿後書表，首次掛號時一律紙本送件(含申請書)。

## 二、 配合副本無紙化之修改內容(紅字)

☐核准公文發文。本局將於公文內增加副本下載網站。

☐卷宗完成編碼。(1)核准書表移請工務局建照協辦併卷。(2)核准圖說找公會併卷(圖袋)

☐依下表完成核對副本

原卷：無紙化核准書表+圖說(需有浮水印)		
建照(含變使、室裝)、雜照、臨時建照		建照併拆照
一般	乙種工業區(非工廠用途)	
副本通知書(2張)： 1. 施工科(僅通知書) 2. 稅捐處(僅通知書)	副本通知書(3張)： 1. 施工科(僅通知書) 2. 稅捐處(僅通知書) 3. 法制局(僅通知書)	副本通知書： 1. 環保局(僅通知書) 2. 稅捐處(僅通知書)
變更設計(含變使、室裝)		變計併案辦理 變更起造人
一般	乙種工業區(非工廠用途)	
副本通知書(2張)： 1. 施工科(僅通知書) 2. 稅捐處(僅通知書)	副本通知書(3張)： 1. 施工科(僅通知書) 2. 稅捐處(僅通知書) 3. 法制局(僅通知書)	副本通知書(2張)： 1. 施工科(僅通知書) 2. 稅捐處(僅通知書)

☐完成繳交規費及罰款。無變動

☐完成刷圖上傳。僅要上傳報告書及結構圖(結構外審)

☐完成建築套繪。無變動

☐完成執照校對。如書表或核准圖有誤，需重新上傳(書表及圖)，且退回公會核對(如圖有錯)後，再次校對。

☐發照。領照於執照正卡之執照加註明細中載明「驗證下載碼」

### 三、 副本電子圖下載方式

#### 1. 副本使用單位可連線至新北市工務局建築圖電子副本下載系統

(<https://building-apply.publicwork.ntpc.gov.tw/kcgEpaper/>)

#### 下載建築圖電子副本



#### 2. 點擊「下載副本圖」並經「自然人憑證」後，再輸入下載碼，即可下

#### 載建築圖電子副本



#### 3. 點擊連結，即可下載建築圖電子副本。

